



Charte d'utilisation

Pour assurer le bon fonctionnement de ces outils pédagogiques, il est important de poser les règles de fonctionnement et de gestion.

- ✓ L'accès à l'ENT se fait à l'aide d'un identifiant et d'un mot de passe strictement personnels. L'utilisateur s'engage à ne pas divulguer ces informations à un tiers.
- ✓ L'utilisateur s'engage à respecter la législation en vigueur notamment dans les domaines suivants : respect du droit des personnes, de l'intégrité morale, du droit d'auteur et de la propriété intellectuelle.
- ✓ Les contenus mis à disposition sur l'ENT ne doivent en aucun cas être diffusés à des tiers.
- ✓ En cas d'utilisation des ordinateurs mis à disposition à l'Institut, l'utilisateur s'engage à respecter la charte d'utilisation des systèmes informatiques du CHU de Rennes.
- ✓ L'utilisateur s'engage à respecter l'intégrité du service et à ne faire aucune manoeuvre ayant pour but de contourner les mesures de sécurité mises en place. Il s'engage également à signaler tout incident à l'administrateur du système.
- ✓ En cas de non respect des engagements pris, le contrevenant s'expose à des sanctions administratives ou disciplinaires prises par l'autorité compétente sans préjuger des poursuites civiles ou pénales auxquelles son comportement l'exposerait.



www.ifchurennes.fr



e-Guide

Guide des ressources numériques

ifchurennes.fr

G Suite



Bienvenue

Connexion : <https://www.ifchurennes.fr/ent/>

Messagerie

Une adresse de courrier électronique est à votre disposition pendant la durée de votre formation. Elle se présente ainsi : **prénom.nom@ifchurennes.fr**

Pour s'assurer de la bonne diffusion des messages, il est impératif d'utiliser cette messagerie pour contacter l'équipe.

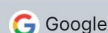
Vous disposez également d'un accès à la suite bureautique via **Google Drive** : il est possible de créer des documents, des feuilles de calcul et des présentations directement en ligne.

Moodle

Moodle est une plateforme de formation en ligne. Vous y trouverez des cours et leurs ressources pédagogiques associées.

Un cours sur l'utilisation de Google Suite est proposé pour vous familiariser avec ces outils. Pour vous connecter, cliquez sur le bouton «Google» et utilisez votre identifiant.

Se connecter au moyen du compte :



Centre de Documentation

Le Centre de Documentation des Ecoles vous propose un ensemble de services en ligne : une base documentaire de 17 000 références, des informations pratiques, une bibliothèque de liens, des «Zoom sur» l'actualité réglementaire. Vous disposez d'un compte-lecteur vous permettant d'accéder aux abonnements numériques, de consulter vos prêts et de faire des réservations.

Support technique PFPS

Accès à l'ENT (Environnement Numérique de Travail) : <https://www.ifchurennes.fr/ent/>

Accueil porte A de 8h à 17h ☎ 02 99 28 93 07



Écoles et Instituts Formation Continue & Prépas Vie étudiante La Recherche Espace de Ressources ENT

En cas de difficulté, vous pouvez contacter l'équipe technique :
Staff technique : support@ifchurennes.fr

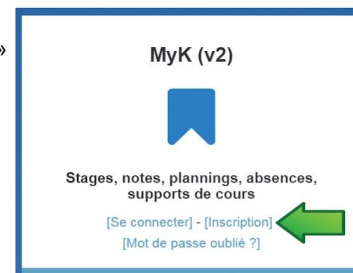
Tutoriel pour débuter avec les outils : <https://www.ifchurennes.fr/rentree>

MyKomunoté

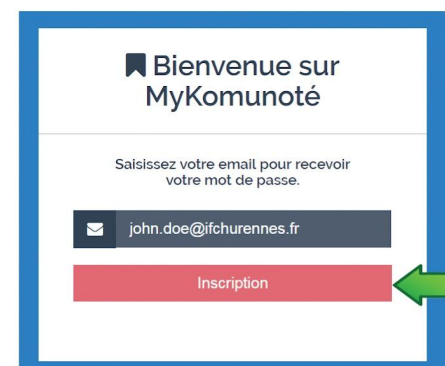
Mykomunoté vous permet d'accéder aux plannings, aux notes, aux supports de cours ainsi qu'à des informations portant sur les stages et les absences.

Inscription

1. Rendez-vous sur www.ifchurennes.fr/ent puis cliquez sur l'icone «My Komunoté». Cliquez ensuite sur «Inscription»



2. Saisissez votre email @ifchurennes.fr puis cliquez sur le bouton «Inscription»



3. Suivez les instructions reçues dans votre boîte e-mail et accédez à MyKo